



# Manual para el alumno

Guía Rápida

## Indice

1. Algunas consideraciones previas
2. Accediendo al aula
  - Mis Cursos
3. Secciones del aula
  - Presentación y contenidos
4. Actualizar datos personales
5. contacto
  - E-mail de contacto

## Consideraciones previas

Antes de comenzar con la plataforma, es necesario detenerse a explicar algunas cuestiones necesarias e importantes para acceder al material del curso:

Se recomienda para navegar el campus utilizar el navegador Mozilla Firefox.

Puede descargarlo de manera gratuita desde la siguiente página:

<https://www.mozilla.org/es-ES/firefox/new/>

La mayor parte del contenido de las asignaturas se encuentra en formato .pdf.

Para poder leer archivos .pdf debe tener instalado y actualizado en su computadora el programa Adobe Reader, el cual puede descargarse desde la siguiente página:

<http://get.adobe.com/es/reader/>

Por otro lado, es probable que al tratar de acceder a un material, éste se abra en una nueva ventana. Es posible que su navegador de Internet le avise que se bloqueó una

“ventana emergente”, por lo cual es importante desactivar el bloqueador de elementos emergentes. Puede visualizar el siguiente instructivo para desactivarlas:

<https://support.mozilla.org/es/kb/configuracion-excepciones>

# Accediendo al aula

- Ingrese a sus cursos virtuales desde nuestro sitio web:


<https://www.eie.unse.edu.ar/pveie3>

- Luego deberá hacer click en **ACCEDER**.



- Una vez en la página de login, ingrese los datos recibidos por e-mail: nombre de usuario y su contraseña.

RA LA  
EDUCATIVA



UNSE  
Universidad Nacional  
de Santiago del Estero

Acceder

Nombre de usuario

Contraseña

☐ Recordar nombre de usuario

Acceder

¿Olvidó su nombre de usuario o contraseña?

Las 'Cookies' deben estar habilitadas en su navegador ⓘ

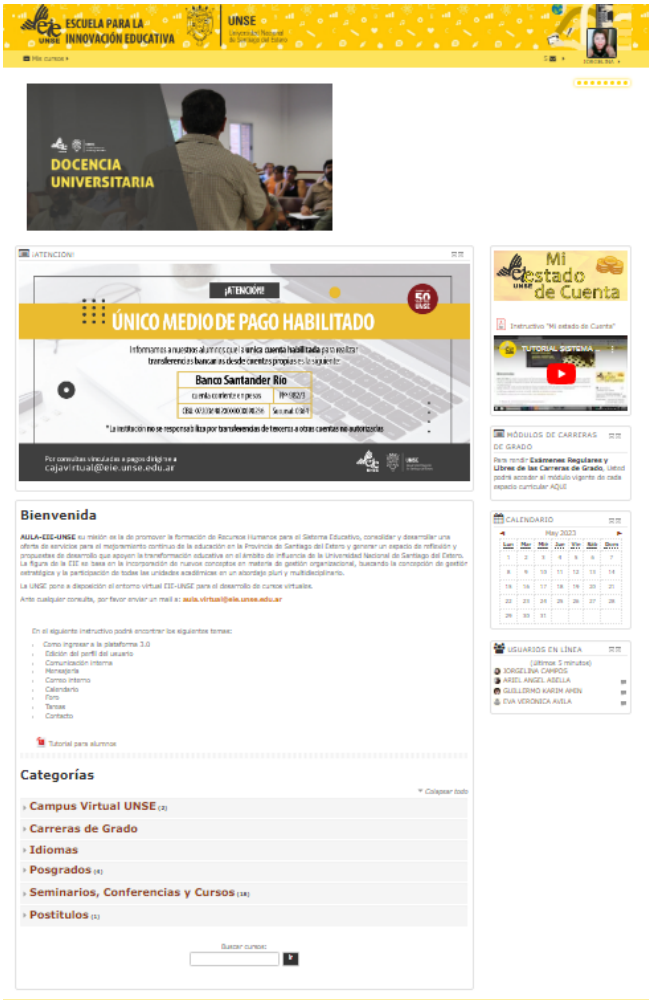
Algunos cursos permiten el acceso de invitados

Entrar como invitado

con un click en Acceder ingresara a la plataforma.

De esta forma accederá a la Plataforma 3.0 (vea imagen siguiente) en donde vera una bienvenida, bloques de navegacion laterales, ubicados a la derecha de la pantalla navegación y un listado de categorias.

- El bloque de navegación contiene enlaces a distintos sitios de la plataforma y su contenido.



## Mis Cursos


• Desde la barra superior izquierda se encuentra **MIS CURSOS** con un click podrá desplegar el menú para acceder a las diferentes aulas donde me encuentro matriculado/a.





# Secciones del aula


Dentro del aula virtual podrá visualizar en el menú derecho las diferentes secciones.


- Calendario
- Navegación


 NAVEGACIÓN


 [Página Principal](#)


 [Área personal](#)


 [Páginas del sitio](#)


 [Curso actual](#)


 **IUP-T.A-Com1-2023**


 [Participantes](#)


 [Inicio](#)

 [Información](#)

 [Enlace a la Videoconferencia por zoom](#)

 [Mi Correo](#)


 [Mis cursos](#)


 CALENDARIO


◀ May 2023 ▶


Lun	Mar	Mié	Jue	Vie	Sáb	Dom
1	2	3	4	5	6	7
8	9	10	11	12	13	14
15	16	17	18	19	20	21
22	23	24	25	26	27	28
29	30	31				

CLAVE DE EVENTOS

 Ocultar eventos de sitio

 Ocultar eventos de curso

 Ocultar eventos de grupo

 Ocultar eventos del usuario

- Menú Derecho nuestra área de trabajo en el aula virtual. Conformado por :
  - nombre de aula
  - Pestañas de :
    - Inicio
    - Informacion
    - Enlace a la videoconferencia
    - Clase 1
    - Clase 2
    - Clase 3
    - Clase 4
    - Preguntas Frecuentes

## Introducción al uso de plataforma 3.0- Tramo A - COM1-COHORTE 2023

[Inicio](#) [Información](#) [Enlace a la Videoconferencia por zoom](#) [Clase 1](#) [Clase 2](#)  
[Clase 3](#) [Clase 4](#) [Preguntas frecuentes](#)



La Escuela para la Innovación Educativa dependiente de la UNSE junto a su equipo de trabajo, les damos una cordial bienvenida a esta casa de altos estudios, esperando que esta nueva etapa se traduzca en logros personales y profesionales.

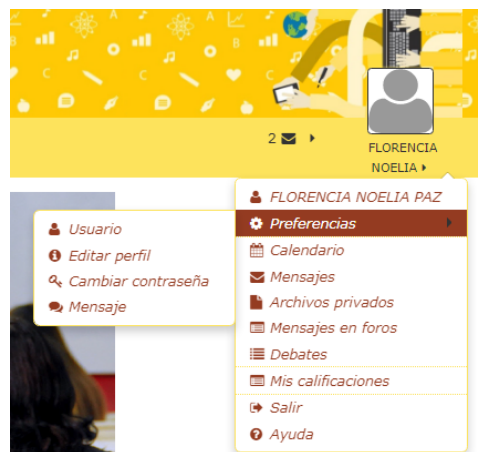
Reciban nuestro más sincero reconocimiento por esta decisión que esta nos seguros, se poblará de gratas experiencias personales y académicas.

Los invitamos entonces, a continuación a seguir explorando nuestra aula. Esperamos les resulte de interés y colme sus expectativas.

haciendo un click en cada pestaña, accederemos a la información de cada uno, como así también de los contenidos.

## Actualización de datos personales

Desde el margen superior derecho, se encuentra nuestro nombre, con un click en el, se desplegará un menú, pero desde Preferencias me dará acceso a visualizar mis datos de Usuario, Editar mi perfil, cambiar contraseña y mensaje.



## Editar perfil

Luego de clicar en el enlace Editar perfil, se abrirá una página donde podrá realizar la edición de los datos personales, la planilla a completar contiene campos obligatorios que ya están completos por el administrador del aula –estos datos son: nombre, apellido, DNI, localización geográfica, correo electrónico–.

Los datos que usted completará están en los siguientes campos:

- Descripción.
- Marcas y/o intereses.
- Incorporación de imagen de usuario.

## Aula Virtual Administrador

General

Nombre\*

Aula Virtual

Apellido(s)\*

Administrador

Dirección de correo\*

aula.virtual@ele.unse.edu.ar

Mostrar correo

Mostrar mi dirección de correo sólo a mis compañeros de curso ▼

Ciudad

sde

Seleccione su país

Argentina ▼

Zona horaria

Zona horaria del servidor (América/Argentina/Córdoba) ▼

Description ⓘ

B B I A ↕ ↻ 📷 🔍 🗑️

En descripción usted podrá presentarse de manera coloquial.

Imagen del usuario





Luego de adjuntar el archivo o la imagen haga clic en el botón subir este archivo.

Al finalizar el procedimiento descrito se regresa al formulario. Al pie del mismo se encuentra el botón de **Actualizar información personal** imprescindible para guardar todos los cambios realizados.

Imagen del usuario

Imagen actual

Ninguno

Imagen nueva

Tamaño máximo para nuevos archivos: 50MB, número máximo de archivos adjuntos: 1

Archivos

Puede arrastrar y soltar archivos aquí para añadirlos

Descripción de la imagen

Nombres adicionales

Intereses

Opcional

En este formulario hay campos obligatorios \*.

Actualizar información personal

E-mail de consultas sobre plataforma.  
plataformapostitulos@gmail.com

Jorgelina Campos Admin de Plataforma Postitulos